

日本歯周病学会会誌投稿マニュアル

日本歯周病学会編集委員会

はじめに

現在、日本歯周病学会会誌への投稿はインターネットのみの受け付けになっております。これにより投稿から採択までの過程がすべて電子化され、時間的にも経済的にも投稿者および編集者への負担が軽減されましたが、その反面、操作に慣れていないと難しく感じるとの意見もいただきました。そこで日本歯周病学会編集委員会では投稿から受理までの一連の流れを説明するためのマニュアルを作製いたしました。個々のステップを図を使って説明していますので、投稿の際に参考にいただければ、理解が早くなると思います。お役に立てれば幸いです。

目次

1.初回投稿	4
2.査読結果の通知	25
3.修正原稿の投稿	29
4.最終原稿の提出	40

1.初回投稿

1.初回投稿

「日本歯周病学会」ホームページ(wwwsoc.nii.ac.jp/jsp2/index-j.html)
上で、「刊行物」を選択します。

The screenshot shows the homepage of the Japanese Society of Periodontology. The left sidebar contains a menu with the following items: 学会ご紹介, 入会案内, 学術大会等開催案内, 表彰制度, 刊行物, お知らせ, 歯周病専門医, 研究助成, 認定歯科衛生士, 歯周病に関するQ&A, リンク集, プライバシーポリシー, お問い合わせ. An arrow points from the '刊行物' (Publications) item to a callout box. The callout box contains three items: 表彰制度, 刊行物, and お知らせ. The main content area of the website displays the user's ID (0444613), a welcome message, and a list of recent news items under the heading '更新情報'.

日本歯周病学会

あなたは **0444613** 人目の利用者です (平成13年12月以降)

日本歯周病学会は日本における歯周病の研究、教育、医療および予防を推進し、国民の保健の増進に寄与することを目的とする学会です。

更新情報

歯周病学会50周年記念学術大会が、平成19年9月21・22日に東京国際フォーラムにて開催されます。詳しくは、本ホームページの学術大会開催案内からご覧下さい。

認定歯科衛生士の問い合わせは、03-3947-8891までお願いします。
(2005年版パンフレットに記載された電話番号は訂正して下さい。)

[50周年記念大会 参加登録案内](#)(2007.7.11) **New!**

[50周年記念大会 プログラム](#) (2007.7.11) **New!**

[糖尿病における合併症の実態把握とその治療に関するデータベース構築による大規模前向き研究](#)(2007.6.29) **New!**

[第51回春季日本歯周病学会学術大会 準備状況について](#)(2007.6.18) **New!**

[歯科衛生士教育講演7月22日\(日\)開催 in 松本](#)(2007.6.14) **New!**

[50周年記念大会 歯科衛生士症例ポスター抄録本文の書き方訂正のお知らせ](#)(2007.6.13) **New!**

[50周年記念学術大会 演題申込み 6月19日\(火\)午後2時まで受付延長](#) **New!**

[歯科衛生士教育講演案内6月24日\(日\)開催 in 札幌](#)(2007.6.4) **New!**

[「糖尿病における失明、歯周病、腎症、大血管合併症などの実態把握とその治療に関するデータベース構築による大規模前向き研究」](#)
[会員および専門医の先生方への研究調査のご協力をお願いいたします](#)(2007.5.28)

Home English

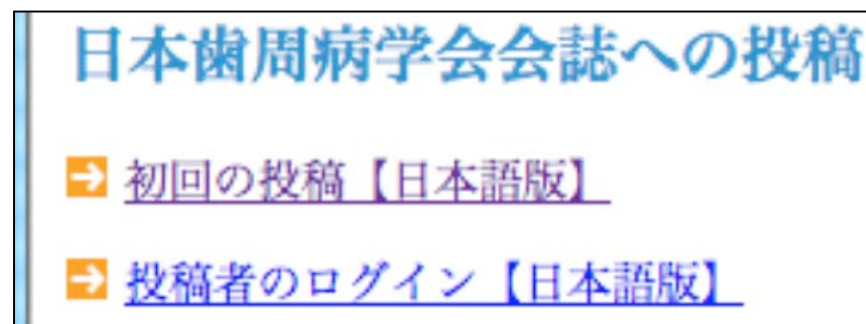
表彰制度

刊行物

お知らせ

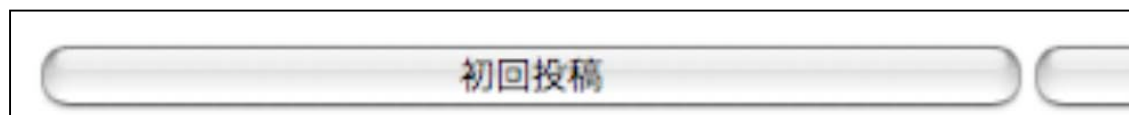
1.初回投稿

「初回の投稿（日本語版）」を選択します。



1.初回投稿

「投稿・投稿メニュー投稿・投稿者メニュー」画面が現れます。
「初回投稿」を選択します。



1.初回投稿

「投稿者メニュー／投稿・投稿者メニュー／原稿情報・投稿者情報」画面にて必要な情報を入力し「次へ」を選択します。

投稿者メニュー/投稿・投稿者メニュー/原稿情報・投稿者情報 (2007/07/23 10:49:23)

http://ess.jstage.jst.go.jp/contrib/PERIO/initialsubmission/~char/ja

日本歯周病学会会誌
特定非営利活動法人 日本歯周病学会

投稿者メニュー/投稿・投稿者メニュー/原稿情報・投稿者情報 (2007/07/23 10:49:23) (1/5)

以下の情報を入力し、「次へ」をクリックして下さい。

「標題」と「抄録」にはタグを使用して特殊文字を挿入することができます。上付き文字が必要なときは、文字の前後を<SUP>と<SUP>で開って下さい。下付き文字が必要なときは、文字の前後を<SUB>と<SUB>で開って下さい。太文字が必要なときは、文字の前後をとで開って下さい。イタリック文字が必要なときは、文字の前後を<I>と<I>で開って下さい。アンダーラインが必要なときは、文字の前後を<U>と<U>で開って下さい。改行したい場合は段落最後の文章の後に
を記述して下さい。これらを複合して使用することもできます。上記以外の特殊文字を参照するには [ここ](#) をクリックして下さい。

- ・ *が表示されている項目は必ず入力して下さい。
- ・ (英語) の表示がある項目は半角英数字で入力して下さい。
- ・ 入力内容が英字のみの場合は、(日本語) (英語) 全ての欄に英字を入力して下さい。
- ・ エラーメッセージをクリックすると、エラーの場所にジャンプできます。

【お問い合わせ窓口】
ご不明の点については、下記にお問い合わせください。
Email: gaku11@kshobon.or.jp

戻る 次へ

原稿分類

原稿種別 * [未入力]

タイトル (日本語) *

タイトル (英語) *

ランニングタイトル (日本語) *

ランニングタイトル (英語) *

抄録

抄録 (日本語) *

4000バイト以内（日本語の場合1800文字程度、英語）



1.初回投稿

web上の「論文と投稿のてびき」および「チェックリスト」により論文投稿に不備がないか確認後、必要事項を記入し、「次へ」を選択します。

投稿者メニュー/投稿・投稿者メニュー/原稿情報・投稿者情報 (2007/07/23 11:23:14)

http://ess.jstage.jst.go.jp/contrib/PERIO/initialsubmission/~char/ja

[1275HIKA...] 筆頭著者登録 ATMS-WEBSITE あたらしい皮膚 医学部皮膚科 ユーザメニュー (...12:48:26) ログイン 画像アップロード B S サンプル JSPS 電子申請システム

J-STAGE

日本歯周病学会会誌
特定非営利活動法人 日本歯周病学会

投稿者メニュー/投稿・投稿者メニュー/原稿情報・投稿者情報 (2007/07/23 11:23:14) (1/5)

以下の情報を入力し、「次へ」をクリックして下さい。

「標題」と「抄録」にはタグを使用して特殊文字を挿入することができます。上付き文字が必要なときは、文字の前後を^とで囲って下さい。下付き文字が必要なときは、文字の前後を_とで囲って下さい。太文字が必要なときは、文字の前後をとで囲って下さい。イタリック文字が必要なときは、文字の前後を<I>と</I>で囲って下さい。アンダーラインが必要なときは、文字の前後を<U>と</U>で囲って下さい。改行したい場合は段落最後の文章の後に
を記述して下さい。これらを複合して使用することもできます。上記以外の特殊文字を参照するには [ここ](#) をクリックして下さい。

- *が表示されている項目は必ず入力して下さい。
- (英語) の表示がある項目は半角英数字で入力して下さい。
- 入力内容が英字のみの場合は、(日本語) (英語) 全ての欄に英字を入力して下さい。
- エラーメッセージをクリックすると、エラーの場所にジャンプできます。

【お問い合わせ窓口】
ご不明の点については、下記にお問い合わせください。
Email: gakka11@kosuboken.or.jp

戻る 次へ

原稿分類

原稿種別		総説
標題	(日本語)	日本歯周病学会会誌におけるオンライン投稿マニュアルについて
	(英語)	Online Submission Manual of the Journal of the Japanese Society of Periodontology
ランニングタイトル	(日本語)	オンライン投稿マニュアル
	(英語)	Online Submission Manual

1.初回投稿


web上の「論文と投稿のてびき」および「チェックリスト」により論文投稿に不備がないか確認後、必要事項を記入し、「次へ」を選択します。

抄録		
抄録 4000バイト以内（日本語の場合1800字程度、英語の場合3600字程度が目安です）でお書き下さい。	(日本語) *	本誌の目的は、従来の投稿マニュアルとオンライン投稿マニュアルの実質的な違いに焦点をあて、著者の投稿、発表がより容易になるようにすることである。従来の投稿マニュアルとオンライン投稿マニュアルを比較し、実質的な違いを明らかにした。会誌における研究課題の記述、原稿の投稿法、著者の責任が明らかになった。この情報により読者がより迅速かつ正確に投稿における変更点を把握できる可能性が考えられた。
	(英語) *	The purpose of this article is to highlight the substantive changes between the traditional submission manual and online submission manual so that modifications are more easily incorporated into the authors submission and publications. The traditional and online submission manuals were compared and substantive changes are presented. Appropriate use of research subject descriptors, submission of manuscripts and responsibilities of corresponding authors into a journal article are addressed. This information should assist the reader to quickly and accurately focus upon changes in the submission.
原稿内訳情報		
本文(ページ)	5	
図(点)	1	
表(点)	1	
英文要旨(ページ)	1	
和文要旨(ページ)	1	
図表説明(ページ)	1	
カラーページ(ページ)	0	

1.初回投稿

web上の「論文と投稿のてびき」および「チェックリスト」により論文投稿に不備がないか確認後、必要事項を記入し、「次へ」を選択します。

投稿者情報 (Corresponding Author)	
	郵便番号 * 102-8159
所在地	(日本語) * 東京都千代田区富士見1-9-20
	(英語) * 1-9-20,Fujimi,Chiyoda-ku,Tokyo
	電話番号 * 03-3261-5937
	内線 2473
	FAX 03-3261-5937
	役職 大学院生
所属機関	(日本語) * 日本歯科大学生命歯学部歯周病学講座
	(英語) * The Nippon Dental University,Department of Periodontology,Scho
姓	(日本語) * 加治
	(英語) * Kaji
名	(日本語) * 彰彦
	(英語) * Akihiko
	Email * -----@----co.jp
	Email 再入力 * -----@----co.jp
	国名 日本
	会員NO <small>会員でない方は「000000」を入力して下さい。</small> 000000
その他	
	パスワード *
	パスワード再入力 *
独自の論文であることを宣言します *	<input checked="" type="checkbox"/> Yes
投稿規程に同意します *	<input checked="" type="checkbox"/> Yes
投稿者チェックリスト *	<input checked="" type="checkbox"/> Yes
著作権委譲に同意します *	<input checked="" type="checkbox"/> Yes
<div>戻る 次へ</div>	
Copyright (c) 1999-2007 Japan Science and Technology Agency J-STAGE	



1.初回投稿

「投稿・投稿者メニュー投稿・投稿者メニュー」画面にて「初回投稿」を選択します。



初回投稿

1.初回投稿

「投稿メニュー/投稿・投稿者メニュー投稿/原稿番号・投稿者情報」画面にて入力した内容を確認する。パスワードを入力後「次へ」を選択します。

投稿者メニュー/投稿・投稿者メニュー/原稿情報・投稿者情報 (2007/07/23 12:06:23)

http://ess.jstage.jst.go.jp/contrib/PERIO/initialsubmission/~char/ja

[1275HIKA...] 筆頭著者登録 ATMS-WEBSITE あたらしい皮膚科 医学部皮膚科 ユーザーメニュー (12:48:26) ログイン 画像アップロード B S サンプル JSPS 電子申請システム

J-STAGE

日本歯周病学会会誌
特定非営利活動法人 日本歯周病学会

投稿者メニュー/投稿・投稿者メニュー/原稿情報・投稿者情報 (2007/07/23 12:06:23) (1/5)

以下の情報を入力し、「次へ」をクリックして下さい。

「標題」と「抄録」にはタグを使用して特殊文字を挿入することができます。上付き文字が必要なときは、文字の前後を^とで囲って下さい。下付き文字が必要なときは、文字の前後を_とで囲って下さい。太文字が必要なときは、文字の前後をとで囲って下さい。イタリック文字が必要なときは、文字の前後を<I>と</I>で囲って下さい。アンダーラインが必要なときは、文字の前後を<U>と</U>で囲って下さい。改行したい場合は段落最後の文章の後に
を記述して下さい。これらを複合して使用することもできます。上記以外の特殊文字を参照するには [ここ](#) をクリックして下さい。

- ・ *が表示されている項目は必ず入力して下さい。
- ・ (英語) の表示がある項目は半角英数字で入力して下さい。
- ・ 入力内容が英字のみの場合は、(日本語) (英語) 全ての欄に英字を入力して下さい。
- ・ エラーメッセージをクリックすると、エラーの場所にジャンプできます。

【お問い合わせ窓口】
ご不明の点については、下記にお問い合わせください。
Email: gakka11@kokuhoken.or.jp

戻る 次へ

原稿分類

原稿種別 総説

標題

標題	(日本語) *	日本歯周病学会会誌におけるオンライン投稿マニュアルについて
	(英語) *	Online Submission Manual of the Journal of the Japanese Society of Periodontology
ランニングタイトル	(日本語) *	オンライン投稿マニュアル
	(英語) *	Online Submission Manual

1. 初回投稿

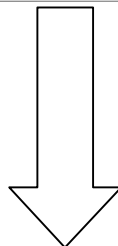
「投稿メニュー/投稿・投稿者メニュー投稿/原稿番号・投稿者情報」にて入力した内容を確認する。パスワードを入力後「次へ」を選択します。

		本総説の目的は、従来の投稿マニュアルとオンライン投稿マニュアルの実質的な違いに焦点をあて、著者の投稿、発表がより容易になるようにすることである。従来の投稿マニュアルとオンライン投稿マニュアルを比較し、実質的な違いを明らかにした。会誌における研究課題の記述、原稿の投稿法、著者の責任が明らかになった。この情報により読者がより迅速かつ正確に投稿における変更点を把握できる可能性が考えられた。	
(日本語) *			
図表説明(ページ)		<input type="text" value="1"/>	
カラーページ(ページ)		<input type="text" value="0"/>	
投稿者情報 (Corresponding Author)			
郵便番号 *		<input type="text" value="102-8159"/>	
所在地	(日本語) *	<input type="text" value="東京都千代田区富士見1-9-20"/>	
	(英語) *	<input type="text" value="1-9-20,Fujimi,Chiyoda-ku,Tokyo"/>	
電話番号 *		<input type="text" value="03-3261-5937"/>	
内線		<input type="text" value="2473"/>	
FAX		<input type="text" value="03-3261-5937"/>	
役職		<input type="text" value="大学院生"/>	
所属機関	(日本語) *	<input type="text" value="日本歯科大学生命歯学部歯周病学講座"/>	
	(英語) *	<input type="text" value="The Nippon Dental University,Department of Periodontology,Scho"/>	
姓 名	(日本語) *	<input type="text" value="加治"/>	
	(日本語) *	<input type="text" value="彰彦"/>	
	(英語) *	<input type="text" value="Akihiko"/>	
	Email *	<input type="text" value="-----@-----co.jp"/>	
Email 再入力 *		<input type="text" value="-----@-----co.jp"/>	
国名 *		<input type="text" value="日本"/>	
会員NO		<input type="text" value="000000"/>	
会員登録でない方は「000000」を入力して下さい。			

1.初回投稿

「投稿メニュー/投稿・投稿者メニュー投稿/原稿番号・投稿者情報」にて入力した内容を確認する。パスワードを入力後「次へ」を選択します。

その他	
パスワード*
パスワード再入力*
独自の論文であることを宣言します*	<input checked="" type="checkbox"/> Yes
投稿規程に同意します*	<input checked="" type="checkbox"/> Yes
投稿者チェックリスト*	<input checked="" type="checkbox"/> Yes
著作権委譲に同意します*	<input checked="" type="checkbox"/> Yes
<div>戻る 次へ</div>	
Copyright (c) 1999-2007 Japan Science and Technology Agency J-STAGE	



1.初回投稿

「投稿メニュー/投稿・投稿者メニュー/キーワード」画面が現れます。
キーワードを3～5個記入してください。

投稿者メニュー/投稿・投稿者メニュー/キーワード (2007/07/23 12:09:46)

キーワードを3つ以上入力し、「次へ」をクリックして下さい。
キーワードを追加する場合は「追加」を、削除する場合は「クリア」をクリックして下さい。

- * が表示されている項目は必ず入力して下さい。
- (英語) の表示がある項目は半角英数字で入力して下さい。
- 入力内容が英字のみの場合は、(日本語) (英語) 全ての欄に英字を入力して下さい。
- エラーメッセージをクリックすると、エラーの場所にジャンプできます。

戻る 次へ

キーワード 1		追加
キーワード	(日本語) *	クリア
	(英語) *	

キーワード 2		クリア
キーワード	(日本語) *	
	(英語) *	

キーワード 3		クリア
キーワード	(日本語) *	
	(英語) *	

追加

戻る 次へ

Copyright (c) 1999-2007 Japan Science and Technology Agency J-STAGE

1.初回投稿

キーワードを追加する場合には「追加」を選択して入力してください。
全て入力したら「次へ」をクリックします。

投稿者メニュー/投稿・投稿者メニュー/キーワード (2007/07/23 12:15:54)

キーワードを3つ以上入力し、「次へ」をクリックして下さい。
キーワードを追加する場合は「追加」を、削除する場合は「クリア」をクリックして下さい。

- * が表示されている項目は必ず入力して下さい。
- (英語) の表示がある項目は半角英数字で入力して下さい。
- 入力内容が英字のみの場合は、(日本語) (英語) 全ての欄に英字を入力して下さい。
- エラーメッセージをクリックすると、エラーの場所にジャンプできます。

戻る 次へ

キーワード	(日本語)	(英語)	追加	クリア
キーワード1	オンライン	online	追加	クリア
キーワード2	投稿	submission	追加	クリア
キーワード3	マニュアル	manual	追加	クリア
キーワード4			追加	クリア

戻る 次へ

Copyright (c) 1999-2007 Japan Science and Technology Agency J-STAGE

注) 入力ミスがあった場合には、「クリア」をクリックして消去後に 17
再入力します。

1.初回投稿

「投稿メニュー/投稿・投稿者メニュー/ファイルアップロード」画面にて論文ファイルおよびカバーレターをそれぞれアップロードします。ファイル名はすべて半角英字（スペースなし）で、論文は表紙、要旨、英文要旨、本文、参考文献、図表およびその説明をすべて一つのPDFファイルにまとめて、またカバーレターはMS-Wordでアップロードする

投稿者メニュー/投稿・投稿者メニュー/ファイルアップロード (2007/07/23 12:17:15)

http://ess.jstage.jst.go.jp/contrib/PERIO/initialsubmission

[1275HIKA...] 筆頭著者登録 ATMS-WEBSTORE あたらしい皮膚科 ユーザーメニュー (...12:48:26) ログイン 画像アップロ... B S サンプル JSPS 電子申請システム

日本歯周病学会会誌
特定非営利活動法人 日本歯周病学会

投稿者メニュー/投稿・投稿者メニュー/ファイルアップロード (2007/07/23 12:17:15) (3/5)

アップロードするファイルを選択し、「アップロード」をクリックして下さい。
アップロードされたファイル名はボックスの左側に表示されます。一旦アップロードしたファイルを削除する場合は「削除」をクリックして下さい。

- * が表示されている項目は必ず入力して下さい。
- エラーメッセージをクリックすると、エラーの場所にジャンプできます。
- アップロードするファイル名はスペースを含まない半角英数字にして下さい。

論文ファイル

「参照...」ボタンよりファイルを選択して下さい。
添付可能なファイルは「PDF」ファイルのみです。
なお、ファイルサイズは10MB以下となっております。
論文ファイルは原稿および図表を1つのPDFファイルにまとめて下さい。

ファイルを選択 ファイルが選択されていません アップロード

カバーレター

「参照...」ボタンよりファイルを選択して下さい。
添付可能なファイルは「MS-Word」ファイルのみです。
なお、ファイルサイズは1MB以下となっております。

ファイルを選択 ファイルが選択されていません アップロード

戻る 次へ

Copyright (c) 1999-2007 Japan Science and Technology Agency J-STAGE

注) 論文ファイルは最終ページに誓約書を添付する

1.初回投稿

「ファイルを選択」をクリックし論文ファイルを選択し「アップロード」をクリックします。カバーレターも同様の手順でアップロードし、「次へ」を選択します。

The screenshot shows the J-STAGE submission page for the Japanese Society for Periodontology. The page title is "投稿者メニュー/投稿・投稿者メニュー/ファイルアップロード (2007/07/23 12:48:54)". The URL is "http://ess.jstage.jst.go.jp/contrib/PERIO/initialsubmission". The page content includes instructions for uploading files, a list of files to be uploaded (SubmissionManual.pdf and Coverletter.doc), and buttons for "ファイルを選択" (Select File), "アップロード" (Upload), and "次へ" (Next).

日本歯周病学会会誌
特定非営利活動法人 日本歯周病学会

投稿者メニュー/投稿・投稿者メニュー/ファイルアップロード (2007/07/23 12:48:54) (3/5)

アップロードするファイルを選択し、「アップロード」をクリックして下さい。
アップロードされたファイル名はボックスの左側に表示されます。一旦アップロードしたファイルを削除する場合は「削除」をクリックして下さい。

- * が表示されている項目は必ず入力して下さい。
- エラーメッセージをクリックすると、エラーの場所にジャンプできます。
- アップロードするファイル名はスペースを含まない半角英数字にして下さい。

論文ファイル

「参照...」ボタンよりファイルを選択して下さい。
添付可能なファイルは「PDF」ファイルのみです。
なお、ファイルサイズは10MB以下となっております。
論文ファイルは原稿および図表を1つのPDFファイルにまとめて下さい。

SubmissionManual.pdf ファイルを選択 ファイルが選択されていません 削除 アップロード

カバーレター

「参照...」ボタンよりファイルを選択して下さい。
添付可能なファイルは「MS-Word」ファイルのみです。
なお、ファイルサイズは1MB以下となっております。

Coverletter.doc ファイルを選択 ファイルが選択されていません 削除 アップロード

戻る 次へ

Copyright (c) 1999-2007 Japan Science and Technology Agency J-STAGE

Callouts from the right side of the image point to the following elements:

- Two arrows point to the "ファイルを選択" (Select File) button for "SubmissionManual.pdf" and "Coverletter.doc".
- Two arrows point to the "アップロード" (Upload) button for "SubmissionManual.pdf" and "Coverletter.doc".
- One arrow points to the "次へ" (Next) button at the bottom of the page.

1.初回投稿

「投稿メニュー/投稿・投稿者メニュー/投稿票データ一覧」画面にて内容を確認し、必要があれば「修正」をクリックして修正後「次へ」を選択します。

投稿者メニュー/投稿・投稿者メニュー/投稿票データ一覧 (2007/07/23 12:49:58)

http://ess.jstage.jst.go.jp/contrib/PERIO/initialsubmission

日本歯周病学会誌
特定非営利活動法人 日本歯周病学会

投稿者メニュー/投稿・投稿者メニュー/投稿票データ一覧 (2007/07/23 12:49:58) (4/5)

下の情報グループ名称リンクをクリックすると、各グループへジャンプします。
入力内容を変更する際には、各投稿票グループ欄の「修正」をクリックして下さい。

[原稿分類] [投稿者情報 (Corresponding Author)] [カバレーター]
[原稿] [抄録] [原稿内訳情報]
[その他] [キーワード] [論文ファイル]


戻る 次へ

原稿分類	修正 To the Top
原稿種別	総説
原稿	修正 To the Top
標題	(日本語) 日本歯周病学会誌におけるオンライン投稿マニュアルについて
	(英語) Online Submission Manual of the Journal of the Japanese Society of Periodontology
ランニングタイトル	(日本語) オンライン投稿マニュアル
	(英語) Online Submission Manual
抄録	修正 To the Top
	(日本語) 本誌の目的は、従来の投稿マニュアルとオンライン投稿マニュアルの実質的な違いに焦点をあて、著者の投稿、発表がより容易になるようにすることである。従来の投稿マニュアルとオンライン投稿マニュアルを比較し、実質的な違いを明らかにした。会誌における研究課題の記述、原稿の投稿法、著者の責任が明らかになった。この情報により読者がより迅速かつ正確に投稿における変更点を把握できる可能性が考えられた。
	(英語) The purpose of this article is to highlight the substantive changes between the traditional submission manual and online submission manual so that modifications are more easily incorporated into the authors submission and publications. The traditional and online submission manuals were compared and substantive changes are presented. Appropriate use of research subject descriptors, submission of manuscripts and responsibilities of corresponding authors into a journal article are addressed. This information should assist the reader to quickly and accurately focus upon changes in the submission.
原稿内訳情報	修正 To the Top
本文(ページ)	5
図(点)	1
表(点)	1
英文要旨(ページ)	1
和文要旨(ページ)	1
図表説明(ページ)	1
カラーページ(ページ)	0



1.初回投稿


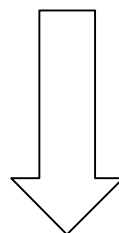
投稿者情報 (Corresponding Author)		修正 To the Top
所在地	郵便番号	102-8169
	(日本語) 東京都千代田区富士見1-9-20	
	(英語) 1-9-20,Fujimi,Chiyoda-ku,Tokyo	
	電話番号	03-3261-5937
	内線	2473
	FAX	03-3261-5937
	役職	大学院生
所属機関	(日本語) 日本歯科大学生命歯学部歯周病学講座	
	(英語) The Nippon Dental University,Department of Periodontology,School of Dentistry	
姓	(日本語) 加治	
	(英語) Kaji	
名	(日本語) 彰彦	
	(英語) Akihiko	
	Email	-----@-----co.jp
	国名	日本
	会員NO	000000
その他		修正 To the Top
	独自の論文であることを宣言します	Yes
	投稿規程に同意します	Yes
	投稿者チェックリスト	Yes
	著作権委譲に同意します	Yes
キーワード		修正 To the Top
キーワード 1		
キーワード	(日本語) オンライン	
	(英語) online	
キーワード 2		
キーワード	(日本語) 投稿	
	(英語) submission	
キーワード 3		
キーワード	(日本語) マニュアル	
	(英語) manual	
キーワード 4		
キーワード	(日本語) 日本歯周病学会会誌	
	(英語) Journal of the Japanese society of periodontology	
論文ファイル		修正 To the Top
	論文ファイル	SubmissionManual.pdf
カバーレター		修正 To the Top
	カバーレターファイル	CoverLetter.doc
		戻る 次へ
Copyright (c) 1999-2007 Japan Science and Technology Agency J-STAGE		



1.初回投稿

「投稿メニュー/投稿・投稿者メニュー」画面にて内容を確認後、「投稿」をクリックします。これで投稿完了です。

論文ファイル	To the Top
論文ファイル	SubmissionRevised.pdf
Response Sheet	To the Top
Response Sheet File	063-1.doc
<div>戻る 投稿</div>	
Copyright (c) 1999-2007 Japan Science and Technology Agency J-STAGE	



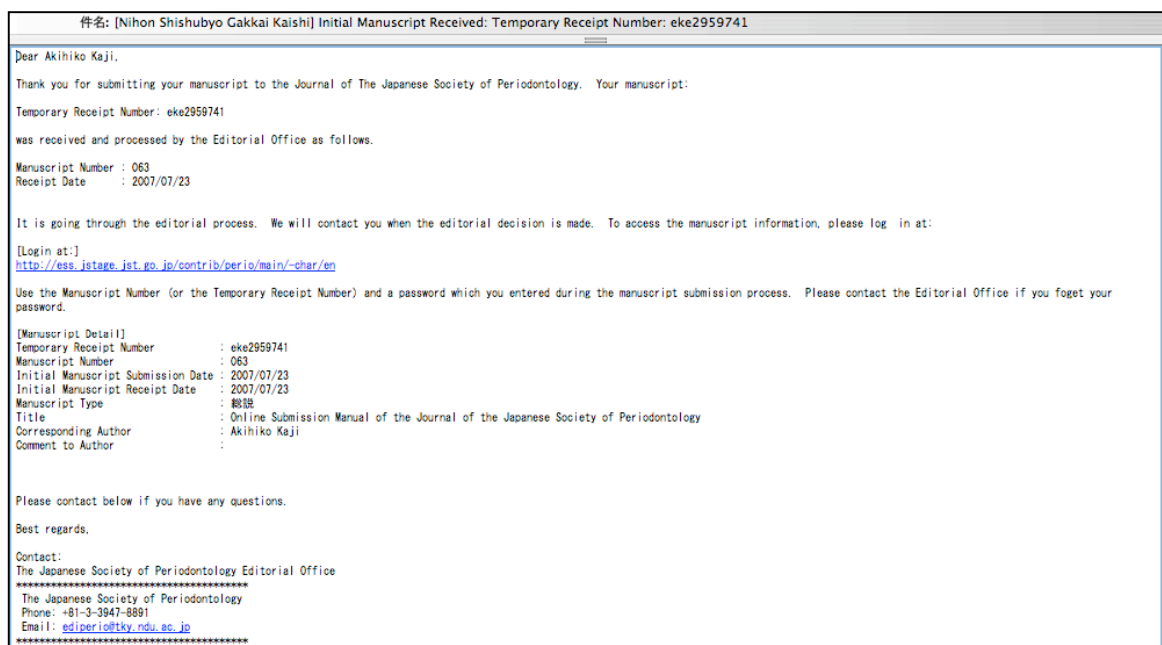
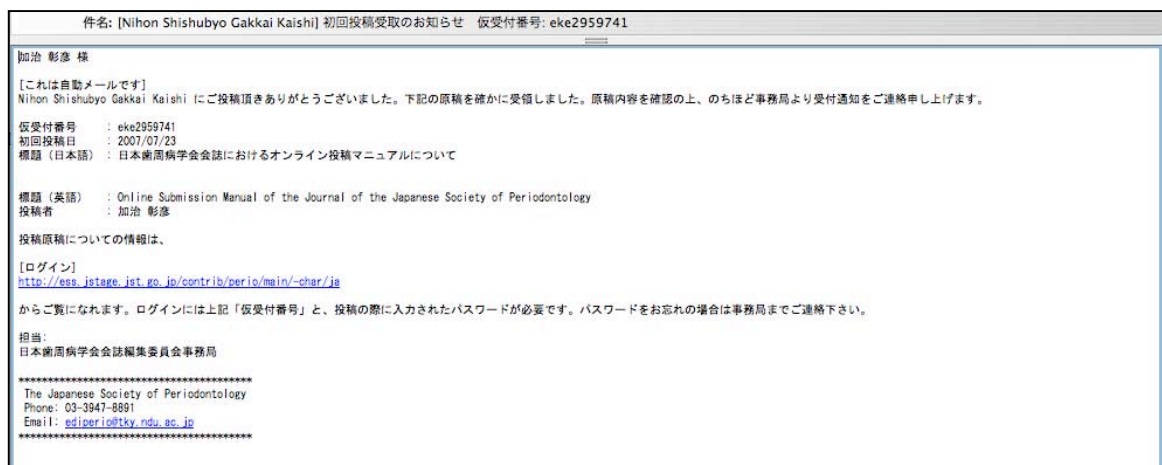
1.初回投稿

投稿完了を示す画面です。



1.初回投稿

投稿が完了すると下記の内容のメールがきます。審査結果を通知するメールが来るまでしばらく御待ちください。



2.査読結果の通知

2. 査読結果の通知

査読結果がメールで通知されます。「要修正」の場合、査読者の指示に従い論文を修正、査読票に対する回答を記入後、再投稿してください。

件名: [Nihon Shishubyo Gakkai Kaishi] 原稿修正依頼決定のお知らせ, 原稿番号: 063

加治 彰彦 様

このたびは [Nihon Shishubyo Gakkai Kaishi] にご投稿頂きありがとうございました。ご投稿の原稿、
原稿番号: 063
は修正原稿の提出をお願いすることとなりました。
なお修正点に関する情報は、下記にログインしてご覧下さい。

[ログイン]
<http://ess.jstage.jst.go.jp/contrib/peri/main/-char/ja>

からご覧になれます。ログインには上記「原稿番号」(又は仮受付番号)と、投稿の際に入力されたパスワードが必要です。パスワードをお忘れの場合は事務局までご連絡下さい。

[原稿情報詳細]

原稿種別	: 総説
標題 (日本語)	: 日本歯周病学会誌におけるオンライン投稿マニュアルについて
標題 (英語)	: Online Submission Manual of the Journal of the Japanese Society of Periodontology
姓 (日本語)	: 加治
名 (日本語)	: 彰彦
名 (英語)	: Akihiko
姓 (英語)	: Kaji
原稿番号	: 063
初回受付日	: 2007/07/23
依頼日	: 2007/07/25
期限	: 2007/08/04
コメント	:

なお、本件についてのお問い合わせは下記をお願いいたします。

yukihiro numabe
Editor
Nihon Shishubyo Gakkai Kaishi
numabe-y@tky.ndu.ac.jp

注) 修正の必要がない場合は最終原稿を提出してください
(39ページの「3.最終原稿の提出」へ)。

2. 査読結果の通知

「投稿者メニュー」にログインします（IDは原稿番号または仮受付番号
passwordは投稿時に自分で設定したもの）。



The screenshot shows a web browser window with the URL <http://ess.jstage.jst.go.jp/contrib/PERIO/main>. The page features a blue header with the text "日本歯周病学会会誌" (Japanese Journal of Periodontology) and "特定非営利活動法人 日本歯周病学会" (Incorporated Non-Profit Organization Japanese Society of Periodontology). Below the header, the text "投稿者ログイン" (Author Login) is displayed, followed by "Please confirm the following data." and a list of error messages: "1. Login failed". A message in English states: "This is a page for Japanese authors. Please click [here](#) if you are not a Japanese author." Below this, the login ID field is labeled "ログインID:" and contains the value "063". The password field is labeled "パスワード:" and contains six dots. A "ログイン" (Login) button is located below the password field. At the bottom of the page, the copyright notice "Copyright (c) 1999-2007 Japan Science and Technology Agency J-STAGE" is visible.

ログイン

<http://ess.jstage.jst.go.jp/contrib/PERIO/main> Google

[127SHIKA...] 筆頭著者登録 ATMS-WEBSTORE ユーザーメニュー (...12:48:26) ログイン 画像アップロ... B S サンプル JSPS 電子申請システム 科学研究費補... 文部科学省

J-STAGE

日本歯周病学会会誌
特定非営利活動法人 日本歯周病学会

投稿者ログイン
Please confirm the following data.
1. [Login failed](#)

This is a page for Japanese authors. Please click [here](#) if you are not a Japanese author.
ログインID（原稿番号又は仮受付番号）とパスワードを入力して下さい。

ログインID: 063
パスワード:

ログイン

Copyright (c) 1999-2007 Japan Science and Technology Agency **J-STAGE**

2. 査読結果の通知

「投稿者メニュー」の「添付ファイル」の項目をクリックして査読結果をダウンロードします。査読者が指摘した点について回答を書き込み、それに基づいて原稿を修正してください。



[添付ファイル]

3.修正原稿の提出

3. 修正原稿の投稿

「修正原稿およびResponse Sheet（査読者への回答）が完成したら、「投稿者メニュー」の「Submit Revised Manuscript」をクリックし、修正原稿およびResponse Sheetをアップロードした後「次へ」を選択します。

投稿者メニュー (加治 彰彦様 2007/07/25 09:53:07)

http://ess.jstage.jst.go.jp/contrib/PERIO/main

J-STAGE

日本歯周病学会会誌
特定非営利活動法人 日本歯周病学会

投稿者メニュー (加治 彰彦様 / 原稿番号:063 仮受付番号:eke2959741)

事務局から加治 彰彦様へのお知らせ

担当編集委員から修正原稿提出依頼が来ています。
[Submit Revised Manuscript] ボタンから修正原稿提出をお願いします。

担当編集委員からのコメント：
期限日： 2007/08/04

Submit Revised Manuscript [添付ファイル]

履歴確認 取り下げ依頼
パスワード変更 連絡先変更

Copyright (c) 1999-2007 Japan Science and Technology Agency J-STAGE

Submit Revised Manuscript

3. 修正原稿の投稿

「修正原稿およびResponse Sheet（査読者への回答）が完成したら、「投稿者メニュー」の「Submit Revised Manuscript」をクリックし、修正原稿およびResponse Sheetをアップロードした後「次へ」を選択します。

投稿者メニュー/修正原稿提出/ファイルアップロード (加治 彰彦 2007/07/25 10:07:24)

http://ess.jstage.jst.go.jp/contrib/PERIO/main

[127SHIKA...] 筆頭著者登録 ATMS-WEBSTORE ユーザーメニュー (12:48:26) ログイン 画像アップロード サンプル JSPS 電子申請システム 科学研究費補助金 文部科学省

日本歯周病学会会誌
特定非営利活動法人 日本歯周病学会

投稿者メニュー/修正原稿提出/ファイルアップロード (加治 彰彦 2007/07/25 10:07:24)

アップロードするファイルを選択して「アップロード」をクリックして下さい。

- * が表示されている項目は必ず入力して下さい。
- アップロードするファイル名はスペースを含まない半角英数字にして下さい。

論文ファイル

「参照...」ボタンよりファイルを選択して下さい。
添付可能なファイルは「PDF」ファイルのみです。
なお、ファイルサイズは10MB以下となっております。
論文ファイルは原稿および図表を1つのPDFファイルにまとめて下さい。

SubmissionRevised.pdf ファイルを選択 ファイルが選択されていません 削除 アップロード

Response Sheet

「参照...」ボタンよりファイルを選択して下さい。
添付可能なファイルは「PDF」、「MS-Word」ファイルです。
なお、ファイルサイズは5MB以下となっております。

063-1.doc ファイルを選択 ファイルが選択されていません 削除 アップロード

ファイルを選択

アップロード

3. 修正原稿の投稿

「修正原稿およびResponse Sheet（査読者への回答）が完成したら、「投稿者メニュー」の「Submit Revised Manuscript」をクリックし、修正原稿およびResponse Sheetをアップロードした後「次へ」を選択します。

論文ファイル

「参照...」ボタンよりファイルを選択して下さい。
添付可能なファイルは "PDF" ファイルのみです。
なお、ファイルサイズは10MB以下となっております。
論文ファイルは原稿および図表を1つのPDFファイルにまとめて下さい。

SubmissionRevised.pdf ファイルを選択 ファイルが選択されていません 削除 アップロード

Response Sheet

「参照...」ボタンよりファイルを選択して下さい。
添付可能なファイルは "PDF" ,"MS-Word" ファイルです。
なお、ファイルサイズは5MB以下となっております。

063-1.doc ファイルを選択 ファイルが選択されていません 削除 アップロード

戻る 次へ

Copyright (c) 1999-2007 Japan Science and Technology Agency J-STAGE

3. 修正原稿の投稿

「投稿者メニュー／修正原稿提出／投稿表データ一覧」にて内容を確認（修正が必要な箇所があった場合、それぞれの項目の「修正」をクリックして修正する）後、「次へ」を選択します。

投稿者メニュー/修正原稿提出/投稿表データ一覧 (加治 彰彦 2007/07/25 10:07:35)

http://ess.jstage.jst.go.jp/contrib/PERIO/main

日本歯周病学会誌
特定非営利活動法人 日本歯周病学会


投稿者メニュー/修正原稿提出/投稿表データ一覧 (加治 彰彦 2007/07/25 10:07:35)

下の情報グループ名称リンクをクリックすると、各グループへジャンプします。
入力内容を変更するには、各投稿票グループ欄の「修正」をクリックして下さい。

[原稿分類] [その他]	[課題] [キーワード]	[抄録] [論文ファイル]	[原稿内訳情報] [Response Sheet]
-----------------	-----------------	------------------	------------------------------

戻る 次へ

原稿分類	修正 To the Top
原稿種別	修正 To the Top
課題	修正 To the Top
タイトル	(日本語) 日本歯周病学会誌におけるオンライン投稿マニュアルについて
ランニングタイトル	(英語) Online Submission Manual of the Journal of the Japanese Society of Periodontology
抄録	(日本語) オンライン投稿マニュアル
抄録	(英語) Online Submission Manual
原稿内訳情報	修正 To the Top
本文(ページ)	5
図(点)	1
表(点)	1
英文要旨(ページ)	1
和文要旨(ページ)	1
図表説明(ページ)	1
カラーページ(ページ)	0

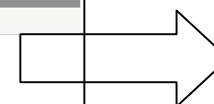
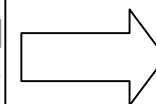


3. 修正原稿の投稿

「投稿者メニュー／修正原稿提出／投稿表データ一覧」にて内容を確認（修正が必要な箇所があった場合、それぞれの項目の「修正」をクリックして修正する）後、「次へ」を選択します。

その他		修正	To the Top
独自の論文であることを宣言します		Yes	
投稿規程に同意します		Yes	
投稿者チェックリスト		Yes	
著作権委譲に同意します		Yes	
キーワード		修正	To the Top
キーワード 1			
キーワード	(日本語)	オンライン	
	(英語)	online	
キーワード 2			
キーワード	(日本語)	投稿	
	(英語)	submission	
キーワード 3			
キーワード	(日本語)	マニュアル	
	(英語)	manual	
キーワード 4			
キーワード	(日本語)	日本歯周病学会会誌	
	(英語)	Journal of the Japanese society of periodontology	
論文ファイル		修正	To the Top
論文ファイル		SubmissionRevised.pdf	
Response Sheet		修正	To the Top
Response Sheet File		063-1.doc	
		戻る	次へ

Copyright (c) 1999-2007 Japan Science and Technology Agency J-STAGE



3. 修正原稿の投稿

「投稿者メニュー／修正原稿提出／投稿表確認」メニューにて内容を確認後、「投稿」を選択します。これで修正原稿投稿完了です。

投稿者メニュー/修正原稿提出/投稿表確認 (加治 彰彦 2007/07/25 10:10:27)

http://ess.jstage.jst.go.jp/contrib/PERIO/main

日本歯周病学会誌
特定非営利活動法人 日本歯周病学会

投稿者メニュー/修正原稿提出/投稿表確認 (加治 彰彦 2007/07/25 10:10:27)

変更内容を確認の上、正しければ「投稿」をクリックし登録して下さい。

[原稿分類]
[その他]

[標題]
[キーワード]


[抄録]
[論文ファイル]


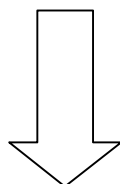
[原稿内訳情報]
[Response Sheet]

原稿分類		To the Top
原稿種別		総説
標題		To the Top
標題	(日本語)	日本歯周病学会会誌におけるオンライン投稿マニュアルについて
	(英語)	Online Submission Manual of the Journal of the Japanese Society of Periodontology
ランニングタイトル	(日本語)	オンライン投稿マニュアル
	(英語)	Online Submission Manual
抄録		To the Top
抄録	(日本語)	ルの実質的な違いに焦点をあて、著者の投稿、発表がより容易になるようにすることである。従来の投稿マニュアルとオンライン投稿マニュアルを比較し、実質的な違いを明らかにした。会誌における研究課題の記述、原稿の投稿法、著者の責任が明らかになった。この情報により読者がより迅速かつ正確に投稿における変更点を把握できる可能性が考えられた。
	(英語)	The purpose of this article is to highlight the substantive changes between the traditional submission manual and online submission manual so that modifications are more easily incorporated into the authors submission and publications. The traditional and online submission manuals were compared and substantive changes are presented. Appropriate use of research subject descriptors, submission of manuscripts and responsibilities of corresponding authors into a journal article are addressed. This information should assist the reader to quickly and accurately focus upon changes in the submission.
原稿内訳情報		To the Top
本文(ページ)		5
図(点)		1
表(点)		1
英文要旨(ページ)		1
和文要旨(ページ)		1
図表説明(ページ)		1
カラーページ(ページ)		0
その他		To the Top
独自の論文であることを宣言します		Yes
投稿規程に同意します		Yes
投稿者チェックリスト		Yes
著作権委譲に同意します		Yes

3. 修正原稿の投稿

「投稿者メニュー／修正原稿提出／投稿表確認」メニューにて内容を確認後、「投稿」を選択します。これで修正原稿投稿完了です。

キーワード	To the Top	
キーワード 1		
キーワード	(日本語) オンライン	
	(英語) online	
キーワード 2		
キーワード	(日本語) 投稿	
	(英語) submission	
キーワード 3		
キーワード	(日本語) マニュアル	
	(英語) manual	
キーワード 4		
キーワード	(日本語) 日本歯周病学会会誌	
	(英語) Journal of the Japanese society of periodontology	
論文ファイル	To the Top	
	論文ファイル	SubmissionRevised.pdf
Response Sheet	To the Top	
	Response Sheet File	063-1.doc
<div>戻る 投稿</div>		
Copyright (c) 1999-2007 Japan Science and Technology Agency 		



3. 修正原稿の投稿

修正原稿投稿完了を示す画面です。



3. 修正原稿の投稿

修正原稿投稿完了時の投稿者メニューの表示です。



3. 修正原稿の投稿

修正原稿受付のメールが来ます。

件名: [Nihon Shishubyo Gakkai Kaishi] 修正原稿受取のお知らせ 原稿番号: 063

加治 彰彦 様

[これは自動メールです]
Nihon Shishubyo Gakkai Kaishi にご投稿頂きありがとうございます。下記の修正原稿を確かに受領しました。原稿内容を確認の上、のちほど事務局より受付通知をご連絡申し上げます。

原稿番号 : 063
初回投稿受付日 : 2007/07/23
標題 (日本語) : 日本歯周病学会誌におけるオンライン投稿マニュアルについて

標題 (英語) : Online Submission Manual of the Journal of the Japanese Society of Periodontology
投稿者 : 加治 彰彦

提出原稿についての情報は、

[ログイン]
<http://ess.jstage.jst.go.jp/contrib/period/main-char/ja>

からご覧になれます。ログインには上記「原稿番号」(又は仮受付番号)と、投稿の際に入力されたパスワードが必要です。パスワードをお忘れの場合は事務局までご連絡下さい。

担当:
日本歯周病学会誌編集委員会事務局

The Japanese Society of Periodontology
Phone: 03-3947-8891
Email: edjperiod@ky.ndu.ac.jp

件名: [Nihon Shishubyo Gakkai Kaishi] 修正原稿受付「受付」 原稿番号: 063

加治 彰彦 様

このたびは [Nihon Shishubyo Gakkai Kaishi] の修正原稿をご提出頂きありがとうございます。本原稿、

原稿番号: 063

は内容確認の上受付処理致しました。本原稿につきましては再審査の上採否をご連絡申し上げます。

提出原稿についての情報は、

[ログイン]
<http://ess.jstage.jst.go.jp/contrib/period/main-char/ja>

からご覧になれます。ログインには上記「原稿番号」(又は仮受付番号)と、投稿の際に入力されたパスワードが必要です。パスワードをお忘れの場合は事務局までご連絡下さい。

[原稿情報詳細]
原稿番号 : 063
初回投稿受付日 : 2007/07/23
原稿種別 : 総説
標題 (日本語) : 日本歯周病学会誌におけるオンライン投稿マニュアルについて

標題 (英語) : Online Submission Manual of the Journal of the Japanese Society of Periodontology
投稿者 (日本語) : 加治 彰彦
投稿者 (英語) : Akihiko Kaji
著者へのコメント :

お問い合わせの場合は下記までお願いいたします。

担当:
日本歯周病学会誌編集委員会事務局

The Japanese Society of Periodontology
Phone: 03-3947-8891
Email: edjperiod@ky.ndu.ac.jp

4.最終原稿の提出

4. 最終原稿の提出

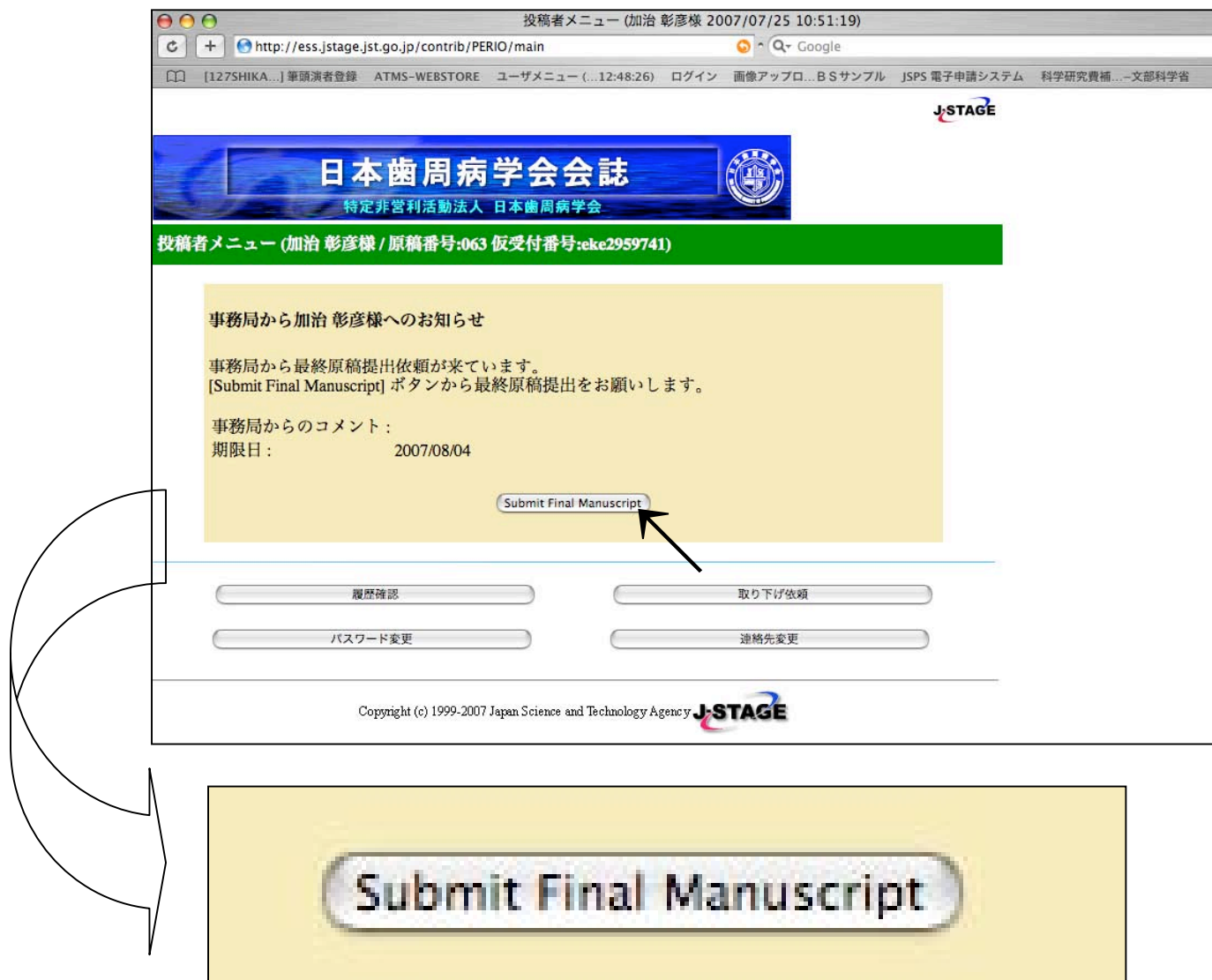
採択が決まった場合は以下のメールが届きます。。



注) 再査読の結果修正箇所があった場合は「2.査読結果の通知と修正原稿の投稿」と同様の手順で再投稿します。

4. 最終原稿の提出

投稿者メニューにログインし、「Submit Final Manuscript」をクリックします。



4. 最終原稿の提出

「投稿者メニュー／最終原稿提出／ファイルアップロード」画面にて、原稿、図、表を別々にアップロードし「次へ」を選択します。

(最終原稿は「**MS-Word**」のみ、図表は「**TIF**」「**JPG**」「**PPT**」のいずれかのみを受付です)



投稿者メニュー/最終原稿提出/ファイルアップロード (加治 彰彦 2007/07/25 10:54:19)

http://ess.jstage.jst.go.jp/contrib/PERIO/main

J-STAGE

日本歯周病学会会誌
特定非営利活動法人 日本歯周病学会

投稿者メニュー/最終原稿提出/ファイルアップロード (加治 彰彦 2007/07/25 10:54:19)

アップロードするファイルを選択して「アップロード」をクリックして下さい。

- * が表示されている項目は必ず入力して下さい。
- * アップロードするファイル名はスペースを含まない半角英数字にして下さい。

論文ファイル

「参照」ボタンよりファイルを選択して下さい。
添付可能なファイルは「Word」ファイルのみです。
なお、ファイルサイズは2MB以下となっております。
最終原稿の論文ファイルは本文のみとし、図表を含めないで下さい。

Submissionfinal.doc ファイルを選択 ファイルが選択されていません 削除 アップロード

図表ファイル1

「参照」ボタンよりファイルを選択して下さい。
添付可能なファイルは「TIF」「JPG」「PPT」ファイル（最大20個）です。
ファイルサイズは5MB以下となっております。

ファイルを選択 ファイルが選択されていません アップロード

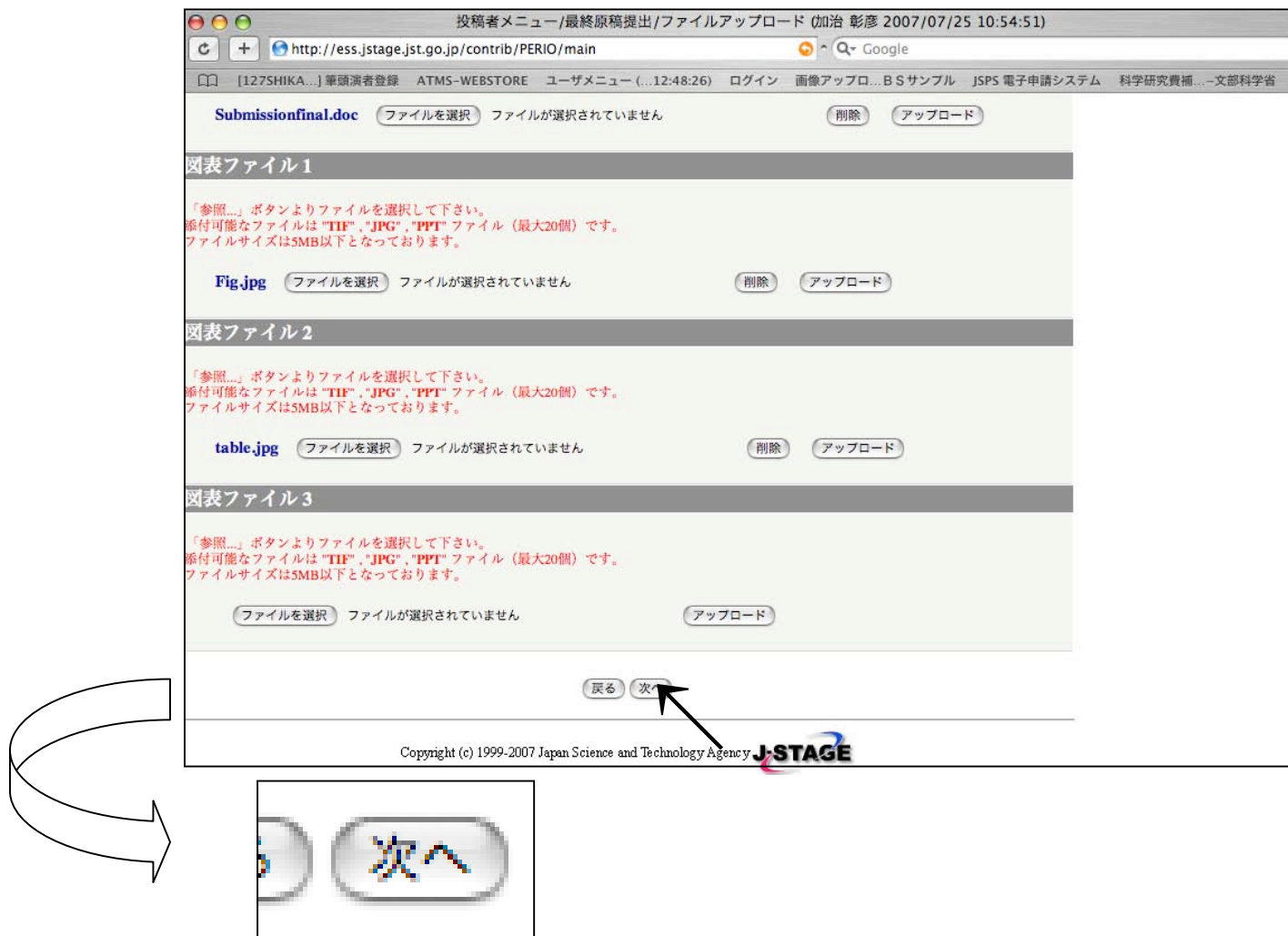
ファイルを選択

アップロード

4. 最終原稿の提出

「投稿者メニュー／最終原稿提出／ファイルアップロード」画面にて、原稿、図、表を別々にアップロードし「次へ」を選択します。

(最終原稿は「**MS-Word**」のみ、図表は「**TIF**」「**JPG**」「**PPT**」のいずれかのみを受付です)



4. 最終原稿の提出

「投稿者メニュー／最終原稿提出／投稿表データ一覧」画面で提出内容を確認します。修正がある場合はそれぞれの項目の「修正」をクリックして修正してください。その後「次へ」をクリックします。

投稿者メニュー/最終原稿提出/投稿表データ一覧 (加治 彰彦 2007/07/25 10:55:08)

http://ess.jstage.jst.go.jp/contrib/PERIO/main

STAGE

日本歯周病学会会誌
特定非営利活動法人 日本歯周病学会

投稿者メニュー/最終原稿提出/投稿表データ一覧 (加治 彰彦 2007/07/25 10:55:08)

下の情報グループ名称リンクをクリックすると、各グループへジャンプします。
入力内容を変更するには、各投稿票グループ欄の「修正」をクリックして下さい。

[原稿分類] [原稿内訳情報]
[その他] [キーワード] [抄録] [論文ファイル] [図表ファイル]


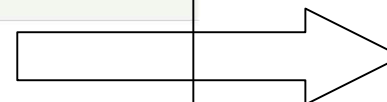
戻る 次へ

原稿分類		修正 To the Top
原稿種別 総説		
標題		修正 To the Top
標題	(日本語)	日本歯周病学会会誌におけるオンライン投稿マニュアルについて
	(英語)	Online Submission Manual of the Journal of the Japanese Society of Periodontology
ランニングタイトル	(日本語)	オンライン投稿マニュアル
	(英語)	Online Submission Manual
抄録		修正 To the Top
抄録	(日本語)	本総説の目的は、従来の投稿マニュアルとオンライン投稿マニュアルの実質的な違いに焦点をあて、著者の投稿、発表がより容易になるようにすることである。従来の投稿マニュアルとオンライン投稿マニュアルを比較し、実質的な違いを明らかにした。会誌における研究課題の記述、原稿の投稿法、著者の責任が明らかになった。この情報により読者がより迅速かつ正確に投稿における変更点を把握できる可能性が考えられた。
	(英語)	The purpose of this article is to highlight the substantive changes between the traditional submission manual and online submission manual so that modifications are more easily incorporated into the authors submission and publications. The traditional and online submission manuals were compared and substantive changes are presented. Appropriate use of research subject descriptors, submission of manuscripts and responsibilities of corresponding authors into a journal article are addressed. This information should assist the reader to quickly and accurately focus upon changes in the submission.
原稿内訳情報		修正 To the Top
本文(ページ)		5
図(点)		1
表(点)		1
英文要旨(ページ)		1
和文要旨(ページ)		1
図表説明(ページ)		1
カラーページ(ページ)		0

4. 最終原稿の提出

「投稿者メニュー／最終原稿提出／投稿表データ一覧」画面で提出内容を確認します。修正がある場合はそれぞれの項目の「修正」をクリックして修正してください。その後「次へ」をクリックします。

その他		修正 To the Top
独自の論文であることを宣言します		Yes
投稿規程に同意します		Yes
投稿者チェックリスト		Yes
著作権委譲に同意します		Yes
キーワード		修正 To the Top
キーワード1		
キーワード	(日本語)	オンライン
	(英語)	online
キーワード2		
キーワード	(日本語)	投稿
	(英語)	submission
キーワード3		
キーワード	(日本語)	マニュアル
	(英語)	manual
キーワード4		
キーワード	(日本語)	日本歯周病学会会誌
	(英語)	Journal of the Japanese society of periodontology
論文ファイル		修正 To the Top
論文ファイル		Submissionfinal.doc
図表ファイル		修正 To the Top
図表ファイル1		
	図表ファイル	Fig.jpg
図表ファイル2		
	図表ファイル	table.jpg
図表ファイル3		
	図表ファイル	
戻る 次へ		



4. 最終原稿の提出

「投稿メニュー／最終原稿提出／投稿票確認」画面にて投稿内容を確認後「投稿」をクリックします。

投稿者メニュー/最終原稿提出/投稿票確認 (加治 彰彦 2007/07/25 10:55:21)

http://ess.jstage.jst.go.jp/contrib/PERIO/main

[1275HKA] 筆頭著者登録 ATMS-WEBSITE ユーザメニュー (12-48-26) ログイン 画像アップロード B.S.サンプル JSPS 電子申請システム 科学研究費補助金 文部科学省

日本歯周病学会会誌
特定非営利活動法人 日本歯周病学会

投稿者メニュー/最終原稿提出/投稿票確認 (加治 彰彦 2007/07/25 10:55:21)

変更内容を確認の上、正しければ「投稿」をクリックし登録して下さい。

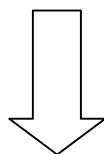
[原稿分類] [原稿] [抄録] [原稿内訳情報]
[その他] [キーワード] [論文ファイル] [図表ファイル]

原稿分類		To the Top
原稿種別		総説
原稿		To the Top
タイトル	(日本語)	日本歯周病学会会誌におけるオンライン投稿マニュアルについて
	(英語)	Online Submission Manual of the Journal of the Japanese Society of Periodontology
ランニングタイトル	(日本語)	オンライン投稿マニュアル
	(英語)	Online Submission Manual
抄録		To the Top
抄録	(日本語)	ルの実質的な違いに焦点をあて、著者の投稿、発表がより容易になるようにすることである。従来の投稿マニュアルとオンライン投稿マニュアルを比較し、実質的な違いを明らかにした。会誌における研究課題の記述、原稿の投稿法、著者の責任が明らかになった。この情報により読者がより迅速かつ正確に投稿における変更点を把握できる可能性が考えられた。
	(英語)	The purpose of this article is to highlight the substantive changes between the traditional submission manual and online submission manual so that modifications are more easily incorporated into the authors submission and publications. The traditional and online submission manuals were compared and substantive changes are presented. Appropriate use of research subject descriptors, submission of manuscripts and responsibilities of corresponding authors into a journal article are addressed. This information should assist the reader to quickly and accurately focus upon changes in the submission.
原稿内訳情報		To the Top
本文(ページ)		5
図(点)		1
表(点)		1
英文要旨(ページ)		1
和文要旨(ページ)		1
図表説明(ページ)		1
カラーページ(ページ)		0
その他		To the Top
独自の論文であることを宣言します		Yes
投稿規程に同意します		Yes
投稿者チェックリスト		Yes
著作権委譲に同意します		Yes

4. 最終原稿の提出

「投稿メニュー／最終原稿提出／投稿票確認」画面にて投稿内容を確認後「投稿」をクリックします。

キーワード 1		
キーワード	(日本語)	オンライン
	(英語)	online
キーワード 2		
キーワード	(日本語)	投稿
	(英語)	submission
キーワード 3		
キーワード	(日本語)	マニュアル
	(英語)	manual
キーワード 4		
キーワード	(日本語)	日本歯周病学会会誌
	(英語)	Journal of the Japanese society of periodontology
論文ファイル		To the Top
	論文ファイル	Submissionfinal.doc
図表ファイル		To the Top
図表ファイル 1		図表ファイル Fig.jpg
図表ファイル 2		図表ファイル table.jpg
図表ファイル 3		図表ファイル
<div>戻る 投稿</div>		
Copyright (c) 1999-2007 Japan Science and Technology Agency J-STAGE		



4. 最終原稿の提出

「投稿者メニュー／最終原稿提出／提出完了」画面が表示されます。



4. 最終原稿の提出

投稿者メニューへ戻ると投稿完了の表示が確認できます。



4. 最終原稿の提出

メールにて投稿受領の報告が届きます。



4. 最終原稿の提出

次いで「投稿受理」のメールが届きます。これで投稿から採択までの全過程が終了です。この後に校正用の原稿が送られてきますので、確認、修正後印刷会社（精文堂）までご郵送ください。

